

Promo Kurse

Manchmal wollen Sie vielleicht die Lernende auf einen neuen buchbaren Kurs aufmerksam machen. Solche Kurse können als Promokurse eingestellt werden. So müssen Sie vorgehen:

Im **Administrationsbereich** einloggen > **Inhalte/Kurse** und den gewünschten Kurs selektieren, in den Kursdetails auf **Bearbeiten** klicken. Es müssen 3 Bedingungen erfüllt werden um den Kurs als Promo einzustellen:

1. Der Kurs verfügt über ein Banner
2. Der toggle "Buchbar" ist aktiviert (Lernende können selbstständien Kurs buchen, ohne eine Zuweisung durch den Admin)
3. Der toggle "Als Promo anzeigen" ist aktiviert

3 Anatomie in vivo ...

Übersicht

Kursdetails

Verwendete Kursinhalte

Merkmale

Verknüpfte Beiträge

Zugewiesene Personen

Alle4

Abgeschlossen0


In Arbeit0

Nicht gestartet4


Nicht bestanden0

Abgelaufen0

Kursdetails



Cover wählen



Banner wählen

Kurstitel

3 Anatomie in vivo - Befundaufnahme

Bezeichner

Bodyfeet3

Kursstatus

Aktiviert

Sprache

Deutsch

Course Player

☒

Kursnavigation eingeklappt

☐

Leistungsvergleich sichtbar

☐

Leistungsvergleich ab

Leistungsvergleich ab

i

Buchbar

☒

i

Als Promo anzeigen

☒

i

Testeinsicht nach Bearbeitung erlauben


☐ Nein

i

Abbrechen

Speichern

Sind diese Bedingungen erfüllt, so wird das Banner dieses Kurses prominent im Cockpit dargestellt. Sind mehrere Kurse als Promokurs eingestellt, werden ihre Banners jede 5s im Karussell abwechselnd rotiert.



3 Anatomie in vivo - Befundaufnahme



Team



John Supplier
Supplier



Selam T.
Onboarding, Studierende

Offene Kursanfragen (0)
zuletzt aktiv: 25.06.2024



13:29



Alle anzeigen

Termine

Termine (0) Besprechungen (0) Aufgaben (0)

Kalender

März 2025						
MO	DI	MI	DO	FR	SA	SO
24	25	26	27	28	1	2
3	4	5	6	7	8	9
10	11	12	13	14	15	16
17	18	19	20	21	22	23
24	25	26	27	28	29	30
31	1	2	3	4	5	6